

# Webová aplikácia na prezeranie trendov



## Výber bodov

Vyberte lokalitu:



Vyberte tabuľku:



Do editovacej časti vyskakovacieho zoznamu môžete napísať začiatok označenia objektu a na zoznam sa uplatní zadaný filter.

Pridanie / Odobranie zobrazených bodov



V hornej časti zoznamu bodov sa nachádza editovací box, ktorý umožňuje filtrovať body podľa zadaného slova.

Pridanie / Odobranie všetkých zobrazených bodov



Tlačidlo	Funkcia
	Zruší označenie všetkých bodov vo všetkých tabuľkách
	Zruší označenie všetkých bodov v aktuálnej tabuľke

## Moje uložené

Umožňuje uložiť a späť načítať zoznam zobrazených bodov.



Tlačidlo	Funkcia
	Pridá body z označeného záznamu k označeným bodom
	Uloží označené body, ako nový záznam

Tlačidlo	Funkcia
	Uloží označené body, ako označený záznam (funkcia editovať)
	Vymaže označený záznam




Vaše uložené trendy budú dostupné aj ostatným užívateľom. A uvidia ich v záložke "Ostatný uložené"

## Ostatný uložené






Obsahuje zoznam uložených zoznamov ostatných používateľov. Tie je možné iba načítať.



Tlačidlo	Funkcia
	Pridá body z označeného záznamu k označeným bodom

## Ovládanie trendu





Tlačidlo	Funkcia
	Kalendár od. Pozor najprv treba nastaviť kalendár do. Dátum do sa mení automaticky aby dodržal maximum 31 dní.
	Kalendár do.
	Načítať dáta z databázy
	Export do excelu. Export môže trvať aj niekoľko minút. Počas exportu nevykonávajte žiadne iné operácie.
	Zoom časovej osy

## Prehľadový trend

Zobrazuje prehľadový trend všetkých načítaných dát a umožňuje zmenu zoomu časovej osy a posun zobrazenia dát v trende.



Tlačidlo	Funkcia
	Zmena zobrazenej časti časovej osy
	Posun zobrazenia časovej osy

Permanentný odkaz:

[https://wiki.apli.sk/doku.php?id=sk:veolia\\_trendy&rev=1544533947](https://wiki.apli.sk/doku.php?id=sk:veolia_trendy&rev=1544533947)

