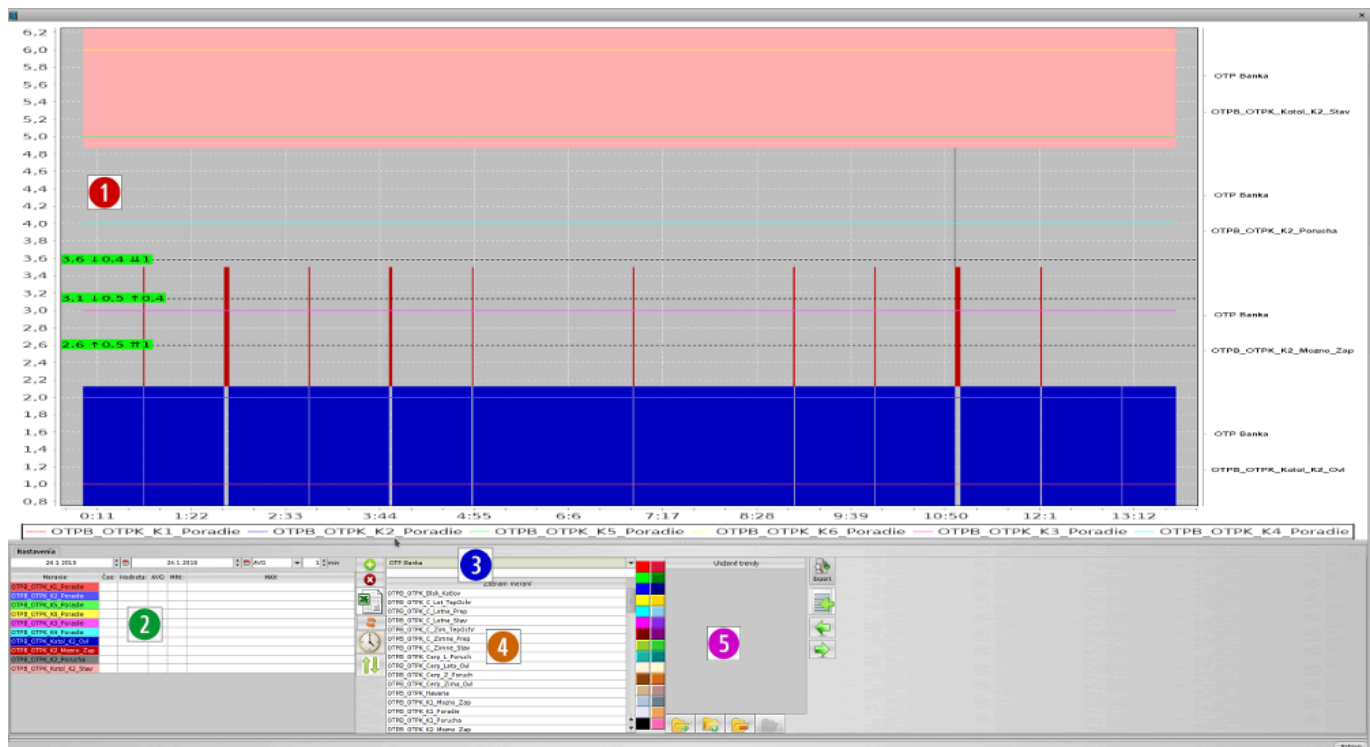






# Prehliadač trendov



1. Zobrazenie priebehov
  - shift + myš vodorovné meradlo jedna
  - ctrl + myš vodorovné meradlo dva
  - alt + myš vodorovné meradlo tri
  - esc zruš meradlá
  - ťahanie myšou z ľava do prava zoom
  - ťahanie myšou z prava do ľava zruš zoom
  - pravé tlačidlo myši menu uložiť ako obrázok
2. Zoznam zobrazených meraní
  - dvojklik zmena farby
3. Výber technologického celku a filter bodov podľa textu
4. Zoznam bodov technologického celku
5. Uložené zoznamy meraní

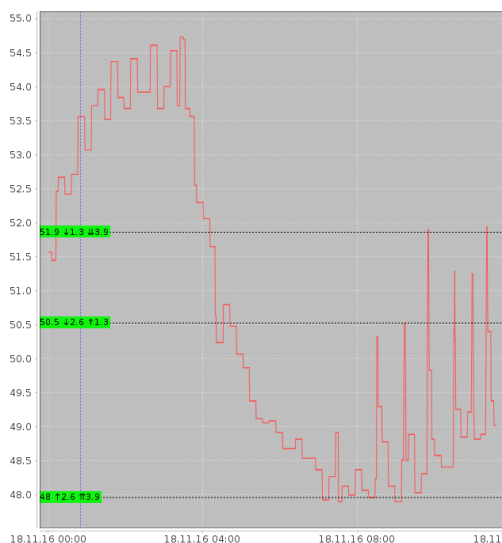
| Tlačidlo | Popis                                 |
|----------|---------------------------------------|
|          | Pridaj označené meranie zo zoznamu 4. |
|          | Odober označené meranie zo zoznamu 2. |
|          | Exportuj načítané hodnoty do excelu.  |
|          | Načítaj dáta z databázy               |
|          | Zmeň poradie zobrazených meraní       |

| Tlačidlo  | Popis  |
|---|--|
|  | Načítaj označený zoznam meraní                           |
|  | Ulož aktuálny zoznam meraní ako nový zoznam              |
|  | Odstráň označený zoznam meraní                           |
|  | Ulož aktuálny zoznam meraní do označeného zoznamu meraní |

## Zobrazenie markerov

Do trendu je možné vložiť tri markery rozsahu.

Podľa ich počtu sa pri zobrazenej hodnote, zobrazuje aj rozdiel oproti ostatným..



## Ovládanie klávesnicou

### Globálne klávesy

**ESC** zavrie okno trendov

### Zoom



Po zadaní textu v dolnej časti obrazovky, je potrebné kliknúť do trendu

\* automatický rozsah (zobraz všetko)

+ Zväčší rozsahovú osu

– Zmenší rozsahovú osu

**PgUp** Zväčší časovú osu

**PgDn** Zmenší časovú osu

### Kurzorové klávesy



Po zadaní textu v dolnej časti obrazovky, je potrebné kliknúť do trendu

← posun trendu do ľava

→ posun trendu do prava

↑ posun trendu hore

↓ posun trendu dole

## Ovládanie markerov



Po zadaní textu v dolnej časti obrazovky, je potrebné kliknúť do trendu

**Shift + pohyb myšou** nastav marker A

**Ctrl + pohyb myšou** nastav marker B

**Alt + pohyb myšou** nastav marker C

**Z** zruš zobrazenie markerov

Permanentný odkaz:

[https://wiki.apli.sk/doku.php?id=sk:zapli:kfl\\_bratislava2130:zapli\\_trendy2](https://wiki.apli.sk/doku.php?id=sk:zapli:kfl_bratislava2130:zapli_trendy2)

